

MULTI X

Junta Ordinaria de Accionistas 2022

20 de abril de 2022



Agenda de Presentación

- 1** **Resumen Anual**
- 2** Sustentabilidad
- 3** Update Operacional
- 4** Update Financiero

Resumen Anual

X> Volumen 2021:

- Cosecha: 98 mil Ton WFE
- Ventas: 101 mil Ton WFE

X> Precio promedio UB* del 2021 de USD 5,65/lb, 44% mayor al 2020 (USD 4,22/lb)

X> Resultados 2021:

- Ingresos: USD 634 MM
- EBIT Operacional: USD 73 MM
 - *EBIT Unitario:* USD 0,72/Kg WFE
- Utilidad Neta (ex. IFRS): USD 40 MM

X> Incremento en Producción de Productos de Valor Agregado

X> Mejora en los dos rankings de sustentabilidad más importantes a nivel Mundial

X> Disminución en las degradaciones de Materia Prima

Agenda de Presentación

- 1 Resumen Anual
- 2 **Sustentabilidad**
- 3 Update Operacional
- 4 Update Financiero

Hítos ESG 2021

Transparencia



Asociaciones



Operaciones Sustentables

0% Escapes 

Producción Multi X:
- XII Región ABF

100% de nuestras costas limpias

Certificaciones



Altos Estándares

Compromiso Carbono Neutralidad al 2030


Dieta de Alimentos
- Soya 100% certificada RTRS

Economía Circular
- Acuerdo de producción limpia con la industria

Comunidades

Multi X Citizen

- Comunidad Multi X
- Acción y Conexión
- Puertas Abiertas
- Valor Compartido
- Cimientos para el Futuro



Comunicación

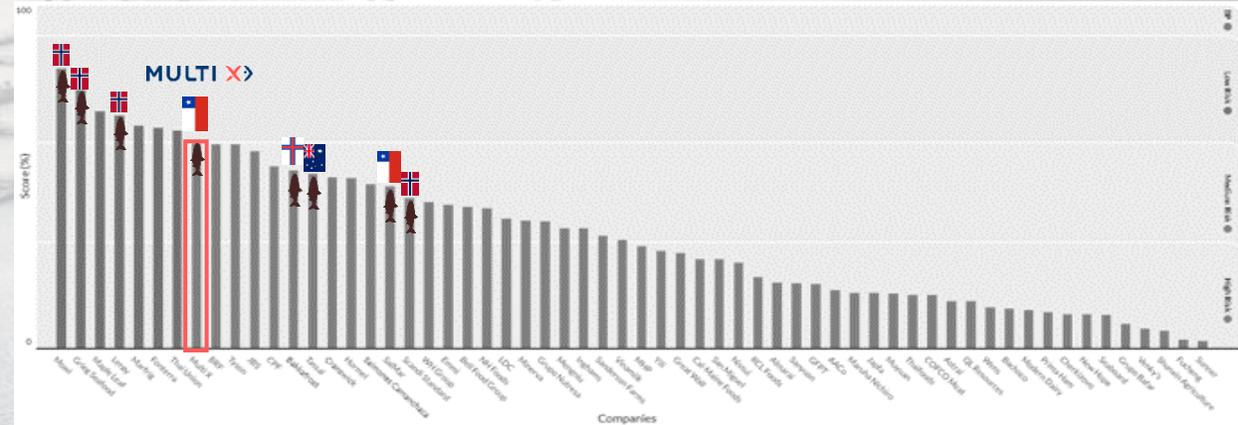
La Sustentabilidad al centro del negocio

Ranking ESG

Member of
**Dow Jones
Sustainability Indices**

Powered by the S&P Global CSA

FAIRR
A COLLER INITIATIVE



10%
top
20%
top 2020

#18/₁₁₅
De la categoría
"Food Producers"

Parte del libro
The Sustainability
Yearbook
del S&P Global

8vo


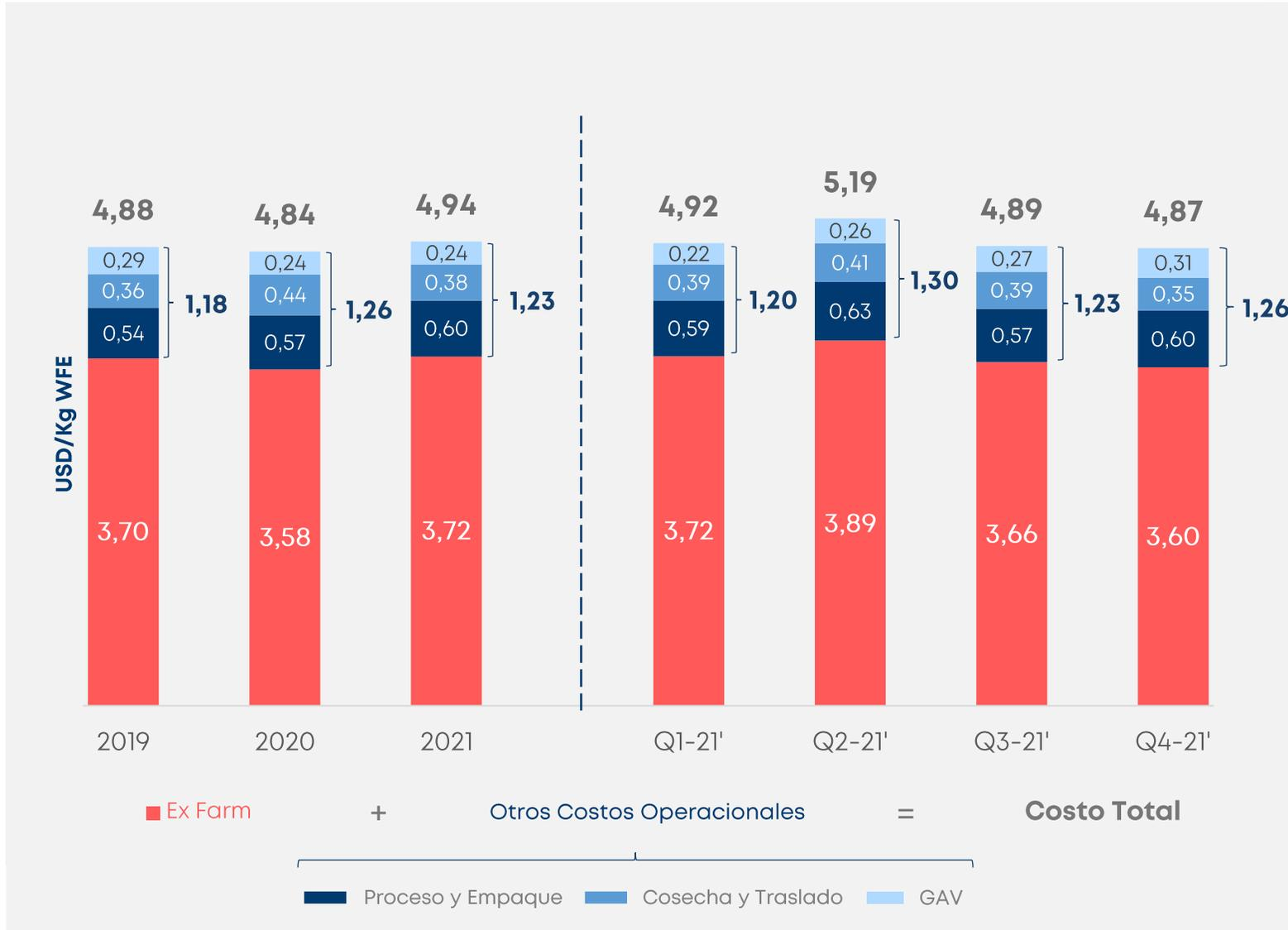
Productor de
Proteína Sustentable

15vo
Año 2020

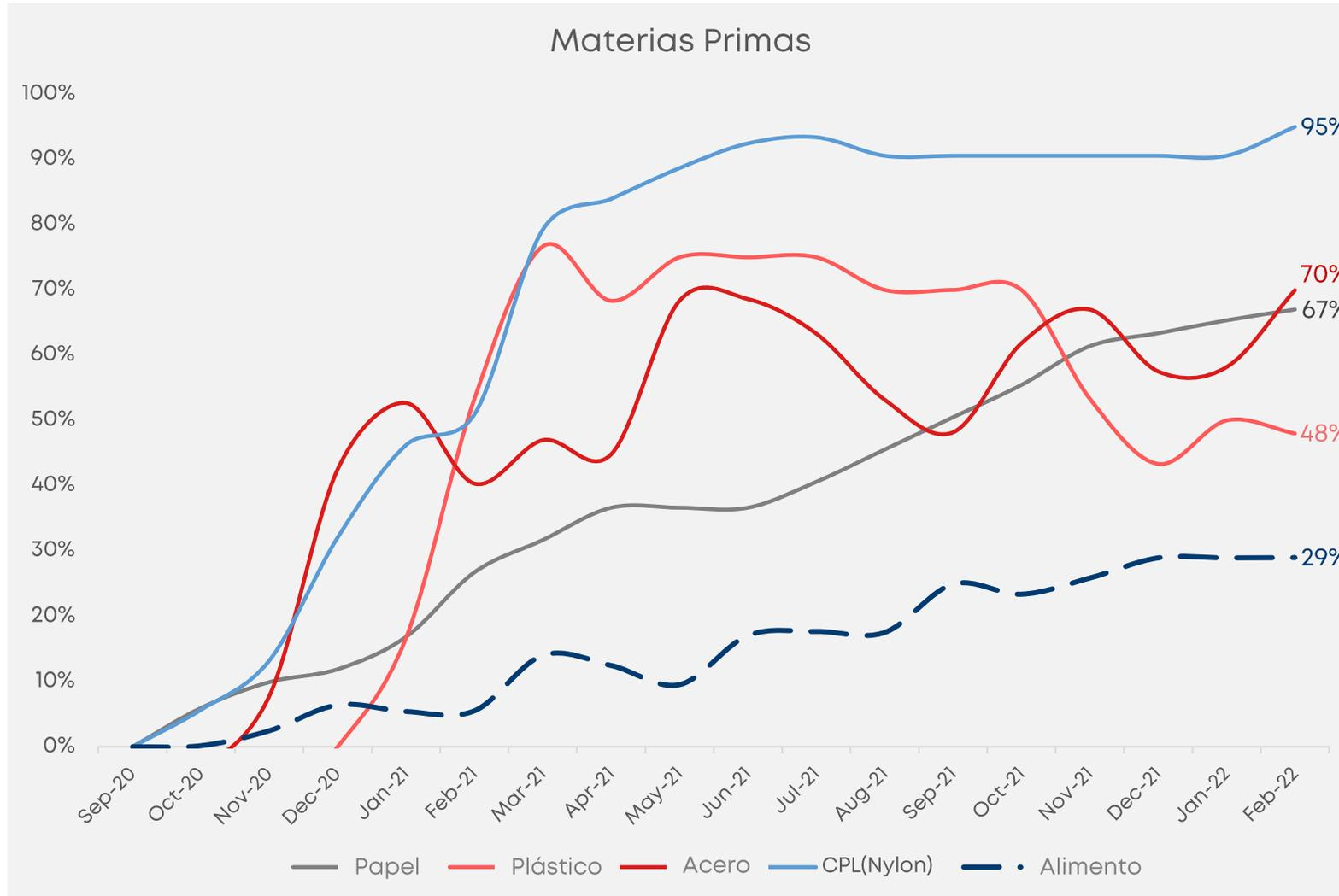
Agenda de Presentación

- 1 Resumen Anual
- 2 Sustentabilidad
- 3 Update Operacional**
- 4 Update Financiero

Costos Salmón Atlántico



Inflación en Costos



Inflación 2021

Empaque

9%

Fondeos

32%

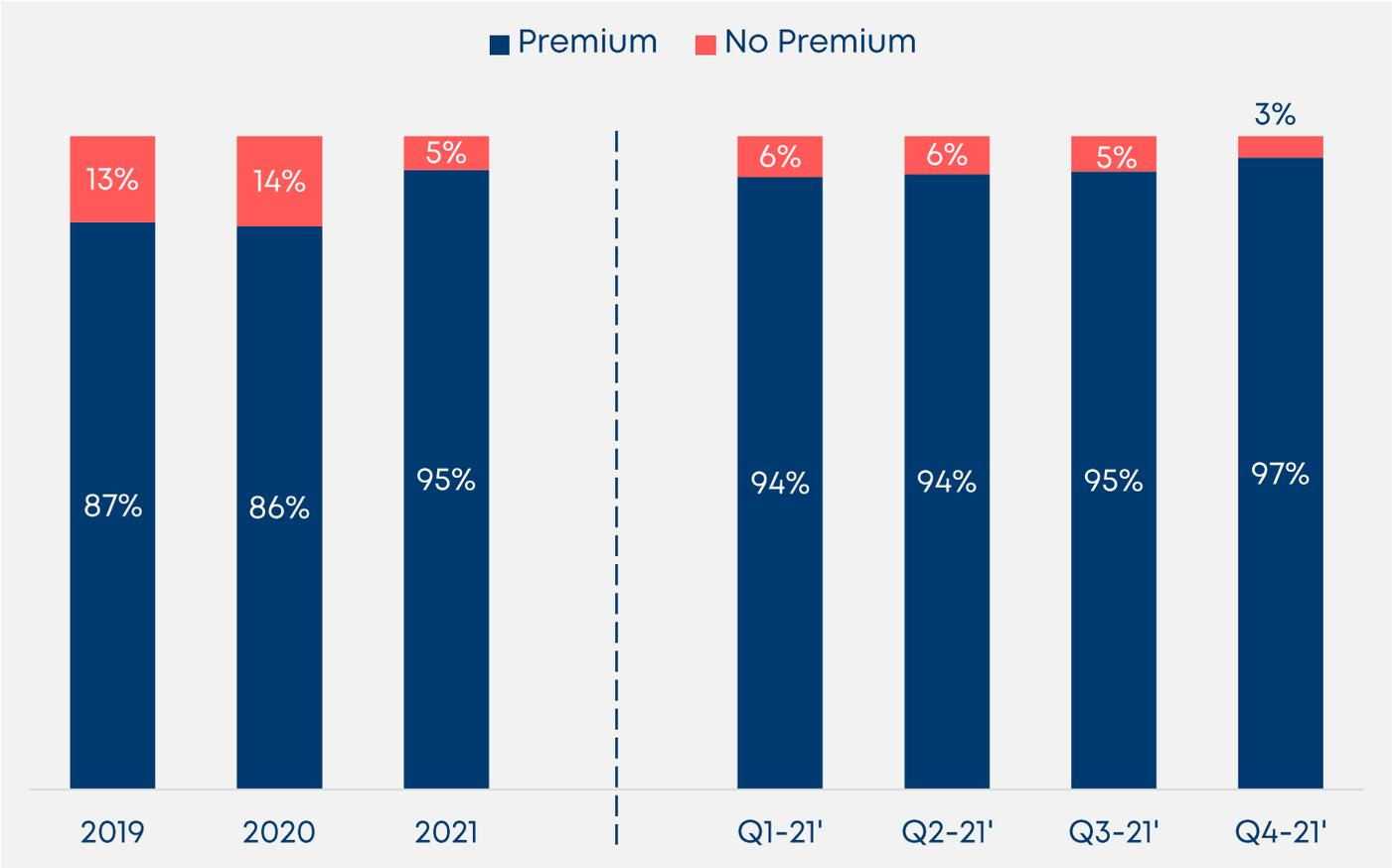
Redes

37%

Alimento

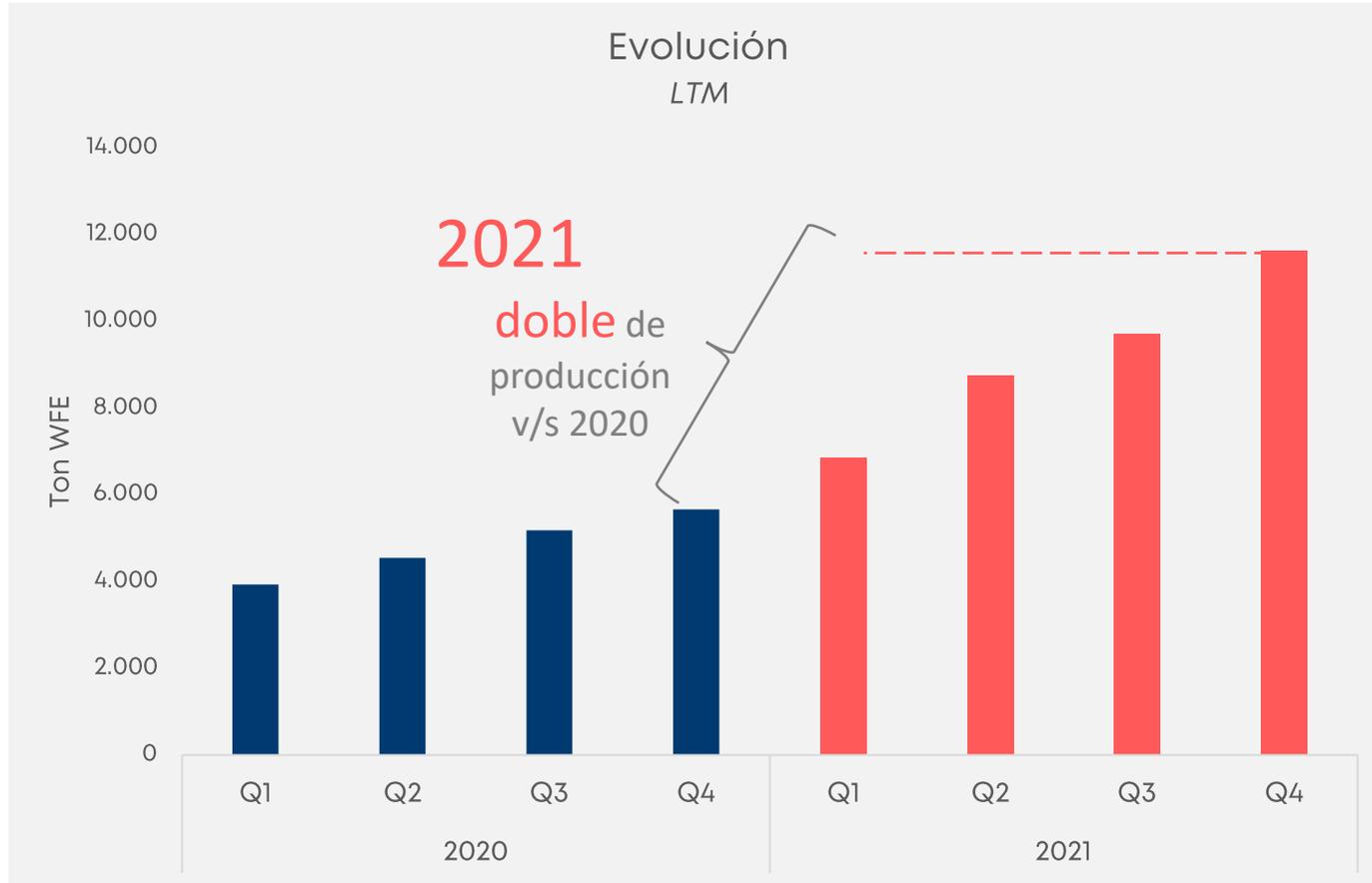
29%

Mix de Proceso




Atlantic Salmon Portion

Productos de Valor Agregado



--- Prom. Ventas LTM 2020

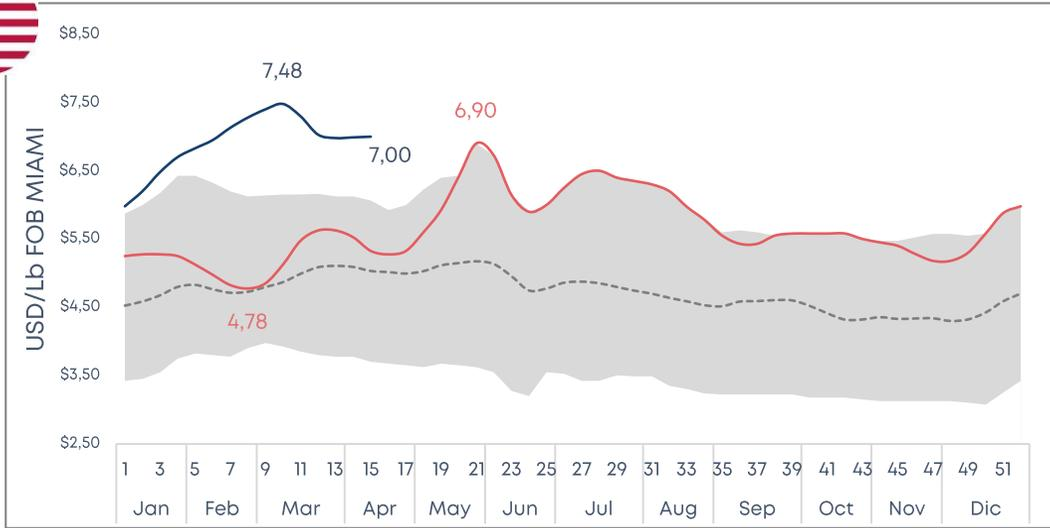
--- Prom. Ventas LTM 2021




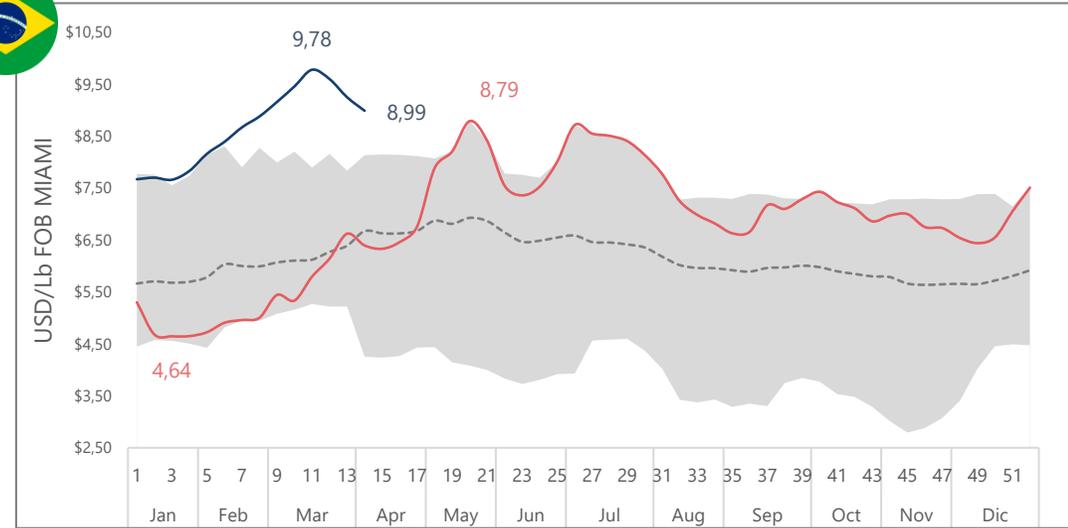
Precios Salmón del Atlántico



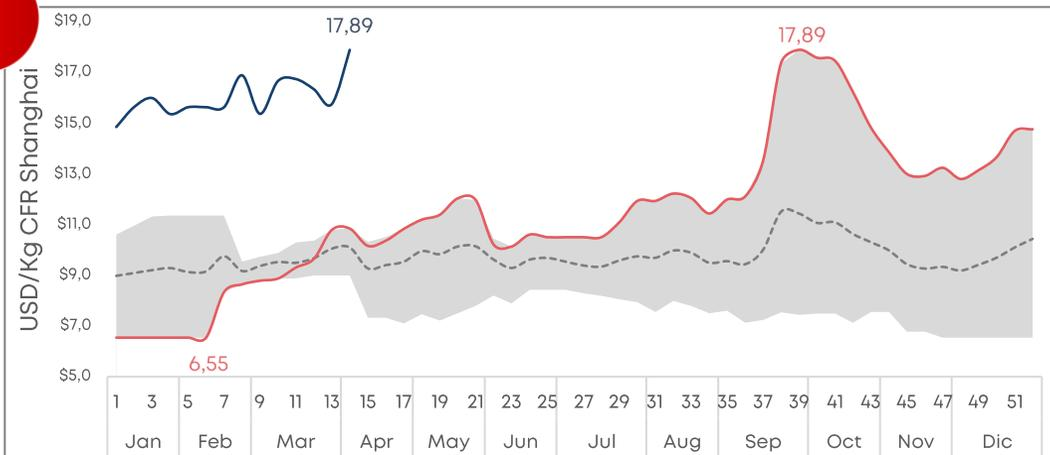
Precio USA



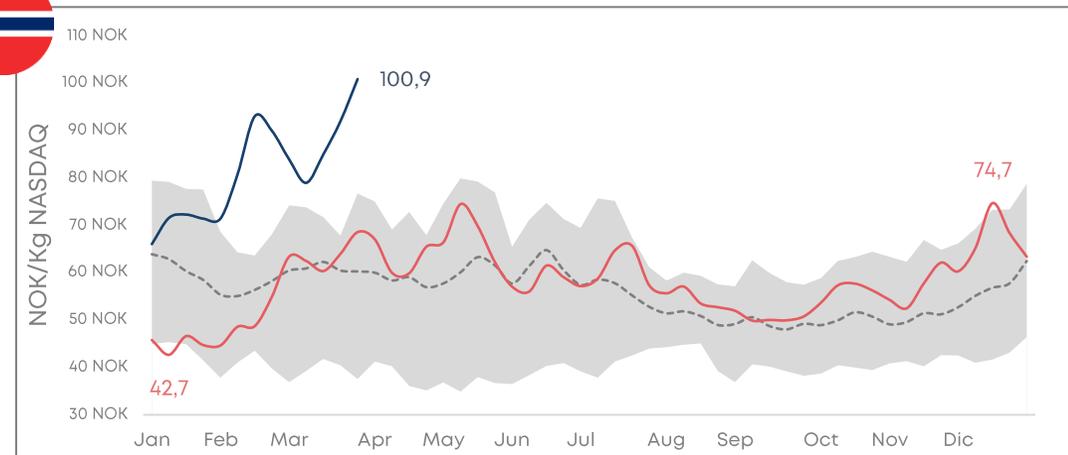
Precio Brasil



Precio China




Precio Noruega



Guía Compañía

Cosechas

Salmón Atlántico <i>Ton WFE</i>	2018	2019	2020	2021	2022
<i>X + XI (salar)</i>	71.656	85.922	76.842	91.605	78.081
<i>XII (salar)</i>	-	343	17.847	6.210	19.025
Total	81.838	95.475	99.240	97.815	97.106



Multiexport Foods ahora es...



Alimentando el futuro

Nueva marca

Apertura Mercado Nacional



Multisea

Proyecto:

- Proyecto post-smolt (@500 grs)
- Piscicultura RAS
- 50/50 con Sealand
- 18.000 m³
 - 4,0 MM smolt @500 grs
 - 2,6 MM smolt @180 grs

Ingresos de Ovas

A Octubre 2021

- 1° Grupo: 1,4 MM

A Marzo 2022

- 1° Grupo: 1,4 MM
- 2° Grupo: 2,1 MM
- 3° Grupo: 2,2 MM



Agenda de Presentación

- 1 Resumen Anual
- 2 Sustentabilidad
- 3 Update Operacional
- 4 **Update Financiero**

Resultados

E° de Resultados (MM USD)

	2021	2020	Var. %
Ingresos por Operación	633,6	476,0	33,1%
Costo de Operación	-533,6	-512,7	4,1%
GAV	-27,1	-24,0	12,7%
EBIT Operacional	72,9	-60,7	n/a
Resultado No Operacional	-16,6	-24,9	-33,2%
Ingreso Neto antes de Impuesto y FV	56,2	-85,7	n/a
Impuestos	-16,2	22,9	-170,7%
Ingreso Neto antes de FV	40,0	-62,7	-163,8%
Ajuste de Fair Value (FV)	35,6	-15,6	n/a
Efecto en Impuesto por Fair Value (FV)	-9,6	4,2	n/a
Ingreso Neto	66,0	-74,1	n/a

EBIT de Salmón Atlántico de USD 69,4 MM

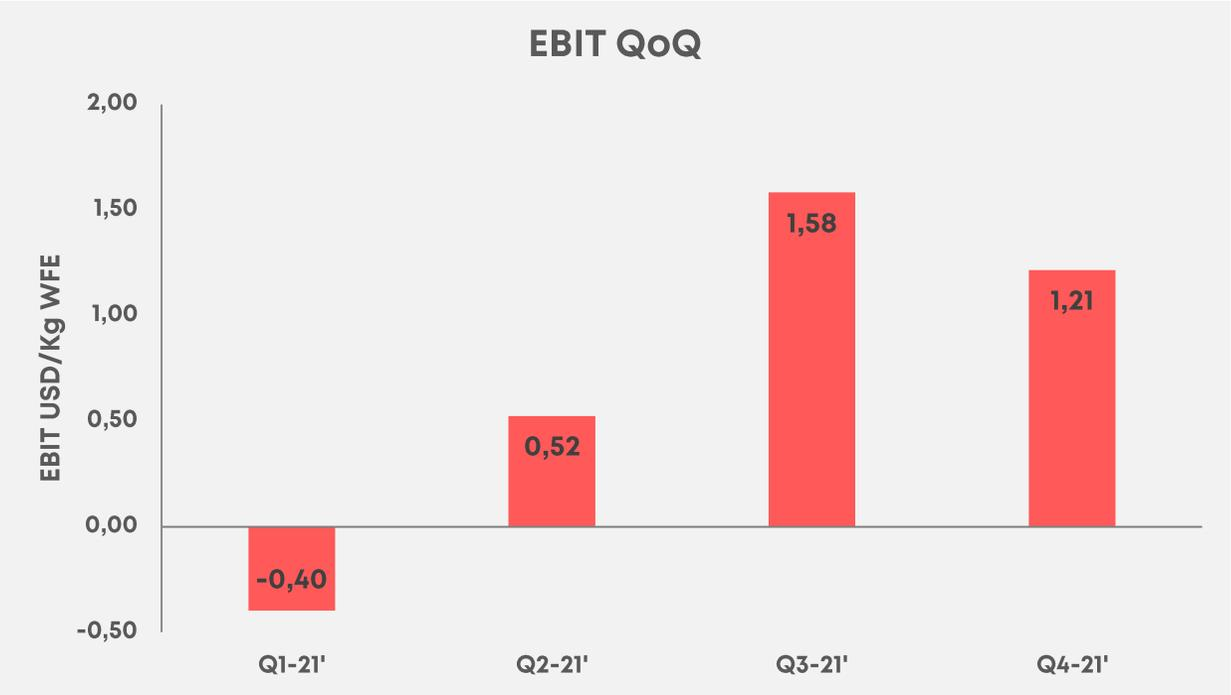
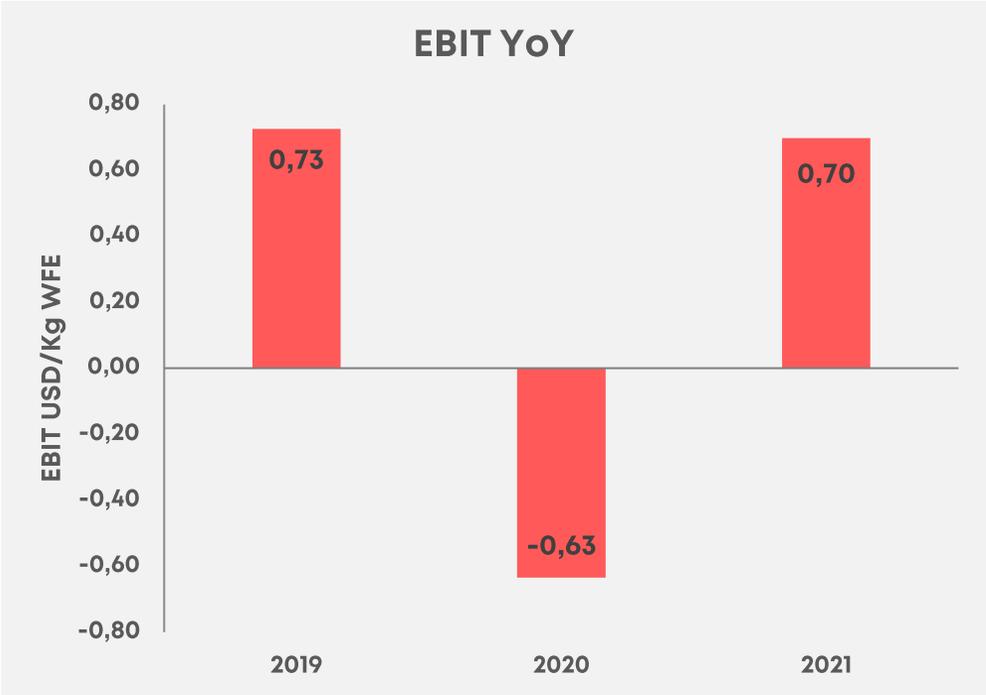
Mejores precios de mercado, ajustado por menor biomasa en el agua

EBITDA Operacional

95,6	-38,8	n/a
------	-------	-----

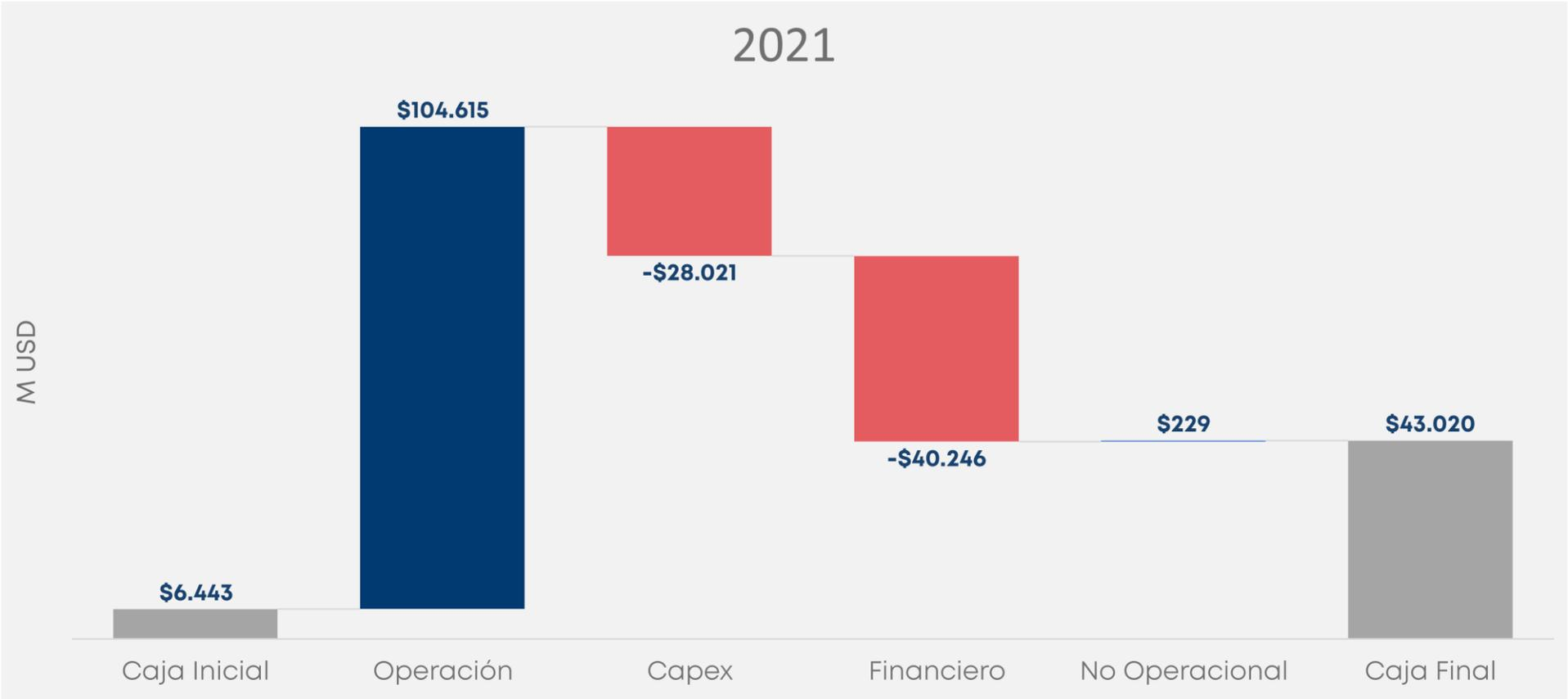
EBIT Unitario

Salmón Atlántico



■ EBIT de Salmón Atlántico

Flujo de Caja



Balance Consolidado

<u>MM USD</u>	Dic-21'	Dic-20'	Var. Dic-21' v/s Dec-20'
Caja y Equivalentes	43,0	6,4	567,7%
Inventario y Activo Biológico	354,7	338,0	4,9%
CxC y Otros Activos Corrientes	102,1	86,3	18,3%
Inversiones por Método de Participación	18,0	14,6	23,6%
PP&E	141,2	135,6	4,2%
Otros Activos	53,3	63,4	-16,0%
Total Activos	712,4	644,4	10,5%
Deuda Financiera	166,2	202,0	-17,7%
Cuentas por Pagar	122,0	96,4	26,6%
CxP a Entidades Relacionadas	15,3	0,1	17258,0%
Otros Pasivos	65,4	57,4	14,0%
Patrimonio	343,5	288,6	19,0%
Total Pasivos y Patrimonio	712,4	644,4	10,5%
Deuda Financiera Neta	123,2	195,5	-37,0%
DFN/EBITDA (UDM)	1,29	-5,05	n/a
Apalancamiento Neto (Veces)	0,95	1,21	-21,6%

USD 36 MM Pago de Deuda

USD 12,2 MM Provisión por Dividendos

MULTI X

MATERIAS



Agenda

- 1 Aprobación de la Memoria y Estados Financieros correspondientes al ejercicio del año 2021
- 2 Distribución de utilidades
- 3 Elección de Directorio
- 4 Remuneración del Directorio
- 5 Remuneración y Presupuesto del Comité de Directores para el 2022
- 6 Actividades desarrolladas por Comité de Directores durante año 2021
- 7 Designación de Auditores Externos
- 8 Designación de Clasificadoras de Riesgo
- 9 Cuenta sobre operaciones con partes relacionadas
- 10 Determinación del Diario donde deben publicarse los avisos y convocatorias a juntas
- 11 Demás materias de interés social

MULTI X

Junta Ordinaria de Accionistas 2022

20 de abril de 2022

